



EXEMPLES ET DÉMONSTRATIONS D'EXPLOITATIONS POSSIBLES DE LA SUITE PARCOURS

Sommaire

Déroulement	3
Contexte FFRH	4
Organisation de la page d'accueil	6
Page « Bibliothèque »	8
Moteur de recherche des formations	10
Programme d'une formation	14
Moteur de recherche des ressources	20
Quelques types de parcours	22
Approche 1 : mise à disposition de ressources libres	22
Approche 2 : mise à disposition de ressources libres AVEC inscription libre pour suivi de ses scores	24
Approche 3 : Examen en ligne	25
Approche 4 : Formation présentielle	29
Approche 5 : Formation distancielle	33
En cours... ..	35
En discussion... ..	36
Autres contextes d'expérimentation	37
Lycée professionnel	37
Cours de langue	40
BNSSA Sauveteurs en mer	41
Autres contextes	42
Parcours / Parcours PHP / PARCOURSsuite... point d'étape	43
Contexte 1 : Parcours comme successeur de Conducteur pédagogique (Basar)	43
Contexte 2 : Parcours avec un suivi de données d'une cohorte.	43
Contexte 3 : PARCOURSsuite, une suite logicielle pour jouer ses sessions Parcours	44
SCENARIsuite-Iti, le petit nouveau	45

Déroulement

- Démo fonctionnelle - ludovic.gaillard@kelis.fr
- Autres contextes d'expérimentations - ludovic.gaillard@kelis.fr
- Parcours / Parcours PHP / PARCOURSsuite... point d'étape - thibaut.aribe@kelis.fr

Contexte FFRH

- Fédération Française de Roller Skateboard <https://ffroller-skateboard.fr>
- Fédération Française de Roller Hockey https://ffroller-skateboard.fr/blog/discipline/roller_hockey/
+15 000 licenciés, +330 clubs
- Vidéo FMTH https://youtu.be/kJYuppg9l_U?t=159
- Pôle développement de l'arbitrage Roller-Hockey

Pôle développement de l'arbitrage Roller-Hockey

- 250 arbitres formées chaque année
- 5 niveaux d'arbitrage (D1, D2, D3, D4 et D5)
- Formations majoritairement en présentielle (D1-D2)
Entre 25 et 30 formations par ans
- Sessions en distanciel (Covid...)
- Enjeux d'actualisation (D3-D4)
- Actuellement, approche individuelle avec les outils à disposition (google forms, documents bureautiques...)
- Projet de production de modules Opale, de quiz vidéos et de fiches de synthèses ([site optim](https://lug.scenari-community.org/arbitrage/) <https://lug.scenari-community.org/arbitrage/>)

Enjeux pour la FFRH du projet de plateforme de formation

- Centraliser les ressources (accès, maintenance...)
- Réutiliser et décliner les ressources (quiz, ressources vidéos...)
- Diversifier les modalités de formation (présentielle, distancielle, auto-formation, sensibilisation...)

> Avantages d'arbitres mieux formés et mieux accompagnés

Enjeux pour Kelis

- Expérimentations vis à vis de besoins réels
- Diversités des modalités de formation

> Éprouver et ajuster le modèle/architecture technique Parcours (boucle vertueuse : besoins/usages - potentialités techniques)


Projet de plateforme de formation

- Expérimentation en cours
- 300 questions, 100 vidéos
- Une quinzaine de modules Opale
- Ouverture progressive fin 2023 - 2024

Organisation de la page d'accueil

FFRH Accueil Sélection Formations Ressources Connexion Créer un compte


Portail de formation pour l'arbitrage Roller-Hockey



En collaboration avec le Pôle développement de l'arbitrage Roller-Hockey de la FFRS, voici un ensemble de formations (arbitres, table de marque) et de ressources (modules, quiz...) pour tous les niveaux (D1,D2, D3 et D4).

Nous vous encourageons à diffuser et relayer ces ressources qui sont toutes sous licence CC BY-SA-NC « FFRS - Pôle développement de l'arbitrage Roller-Hockey ».


Formations spécifiques arbitres débutants D1/D2



Arbitrage de roller hockey niveau D1-D2 en distanciel
Cycle de 4 semaines

arbitrage D1 D2 distanciel

formation diplômante sur inscription



Arbitrage de roller hockey niveau D1-D2 en présentiel
Préparation et programme de la journée de formation

arbitrage D1 D2 présentiel

formation diplômante sur inscription

- Page accueil avec description et illustration

- « Mise en avant » d'une sélection de formations (liste libre ou dynamique)
- « Mise en avant » de ressources (liste libre ou dynamique)

Page « Bibliothèque »


FFRH Accueil **Sélection** Formations Ressources Connexion Créer un compte

Sélection


Voici une sélection de ressources et formations disponibles sur la plateforme.

Ressources d'entraînement


Modules sur les pénalités




Sensibilisation à l'arbitrage




Quiz vidéos



Quiz d'entraînements




Formations disponibles sans inscription



Sensibilisation à l'arbitrage - Les pénalités

Ressources et exercices pour se former en toute autonomie


arbitrage distanciel sans inscription



Découverte de la table de marque en distanciel

Premiers pas pour la saisie de match numérique


table de marque distanciel sans inscription



Initiation à la table de marque en distanciel

Prise en main et principes généraux

table de marque distanciel



Approfondissement la table de marque en distanciel

Gestion des pénalités complexes

table de marque distanciel

- Sélection de ressources (listes libres, sous-bibliothèques...)


- Sélection de formations (listes libres, sous-bibliothèques...)


Moteur de recherche des formations


Ensemble des formations disponibles


FFRH [Accueil](#) [Sélection](#) [Formations](#) [Ressources](#) [Connexion](#) [Créer un compte](#)


Formations


Rechercher une formation 


7 Résultats Trier par  Titre


**Actualisation arbitrage de roller hockey niveau D3**
Actualisation annuelle
arbitrage D3 distanciel sur inscription

**Approfondissement la table de marque en distanciel**
Gestion des pénalités complexes
table de marque distanciel sans inscription

**Arbitrage de roller hockey niveau D1-D2 en distanciel**
Cycle de 4 semaines
arbitrage D1 D2 distanciel formation diplômante sur inscription

**Arbitrage de roller hockey niveau D1-D2 en présentiel**
Préparation et programme de la journée de formation
arbitrage D1 D2 présentiel formation diplômante sur inscription

**Découverte de la table de marque en distanciel**
Premiers pas pour la saisie de match numérique
table de marque distanciel sans inscription

**Initiation à la table de marque en distanciel**
Prise en main et principes généraux
table de marque distanciel sans inscription

☐ distanciel 6
☐ arbitrage 4
☐ sans inscription 4
☐ sur inscription 3
☐ table de marque 3
☐ D1 2
☐ D2 2
☐ formation diplômante 2
☐ D3 1
☐ présentiel 1

Recherche textuelle auto complétion dans le titre

FFRH Accueil Sélection **Formations** Ressources Connexion

Formations

table de marq

Formations

TOUS LES RÉSULTATS: CLIC OU TOUCHE ENTRÉE

ACCÈS RAPIDE

- Découverte de la table de marque en distanciel
- Initiation à la table de marque en distanciel
- Approfondissement la table de marque en distanciel

Approfondissement la table de marque en distanciel
Gestion des pénalités complexes

table de marque distanciel sans inscription

Arbitrage de roller hockey niveau D1-D2 en distanciel
Cycle de 4 semaines

☐ formation diplômante 2
☐ D3 1
☐ présentiel 1

Recherche textuelle plein texte

Formations

présentiel

Formations



1 Résultat

Trier par Pertinence ↑ Titre



Arbitrage de roller hockey niveau D1-D2 en **présentiel**

Préparation et programme de la journée de formation

arbitrage D1 D2 **présentiel** formation diplômante sur inscription

[...]Résumé Formation en **présentiel** au diplôme d'arbitrage de roller hockey niveau D1-D2 sur une journée.[...]

<input type="checkbox"/> D1	1
<input type="checkbox"/> D2	1
<input type="checkbox"/> arbitrage	1
<input type="checkbox"/> formation diplômante	1
<input type="checkbox"/> présentiel	1
<input type="checkbox"/> sur inscription	1

Recherche avec les facettes

Formations

Rechercher une formation



1 Résultat

Trier par ↓ Titre



Actualisation arbitrage de roller hockey niveau D3

Actualisation annuelle

arbitrage D3 distanciel sur inscription

<input checked="" type="checkbox"/> D3	1
<input type="checkbox"/> distanciel	6
<input type="checkbox"/> arbitrage	4
<input type="checkbox"/> sans inscription	4
<input type="checkbox"/> sur inscription	3
<input type="checkbox"/> table de marque	3
<input type="checkbox"/> D1	2
<input type="checkbox"/> D2	2
<input type="checkbox"/> formation diplômante	2
<input type="checkbox"/> présentiel	1

Programme d'une formation

Ex : Programme de la formation classique présentiel D1-D2

The screenshot displays the FFRH website interface. At the top, there is a navigation bar with links: FFRH, Accueil, Sélection, Formations, and Ressources. On the right side of the navigation bar, there are links for Connexion and Créer un compte. Below the navigation bar, the page title is "Arbitrage de roller hockey niveau D1-D2 en présentiel".

On the left side, there is a sidebar menu with a "Condensé" toggle switch. The menu items are organized into sections: "Travail préparatoire" (containing Règlement, Communication marqueur et arbitres, Les pénalités simples, Le décomptes des pénalités, principes généraux, Pénalité « Faire Trébucher », Pénalité « Accrocher », Pénalité « Retenir », Pénalité « Obstruction », and Entraînements), "Journée de formation" (containing Accueil, Rôles et devoirs d'un arbitre, Placements théoriques, Mise en situation sur piste, Pause déjeuner, Les types de pénalités, Les pénalités multiples et cas particuliers, and Questions diverses), "Évaluation finale" (containing Évaluation D1-D2), and "Compléments" (containing Rôles et devoirs d'un arbitre - Vidéo, Rôles et devoirs d'un arbitre - Quiz d'entraînement, En piste - Vidéo, En piste - Quiz d'entraînement, Les pénalités - généralités - Vidéo, and Les pénalités - généralités - Quiz).

The main content area features the FFRH logo (Fédération Française Roller Hockey) and the title "Arbitrage de roller hockey niveau D1-D2 en présentiel". Below the title, it says "Préparation et programme de la journée de formation". There are also tags: arbitrage, D1, D2, présentiel, formation diplômante, and sur inscription.

The "Résumé" section states: "Formation en présentiel au diplôme d'arbitrage de roller hockey niveau D1-D2 sur une journée. Des ressources de révision et de préparation sont mise à disposition 1 mois avant la formation. Inscription nécessaire. Contacter xxx."

The "Travail préparatoire" section lists the following items:

- Règlement
- Communication marqueur et arbitres
- Les pénalités simples
- Le décomptes des pénalités, principes généraux
- Pénalité « Faire Trébucher »
- Pénalité « Accrocher »
- Pénalité « Retenir »

- Cartouche de métadonnées
- Description et contenu

- Prérequis et objectifs
- Menu « vue condensée »
- Accès aux ressources (liens, pdfs, ressources vidéos, modules Opale, exercices Rubis...)

Règlement

Ne pas hésiter à identifier les points de compréhension difficile pour échanger lors de la séance en présentiel.



La lecture du règlement est un pr é-requis pour la journée de formation.

Règlement

[Roller Hockey - Règlement sportif - Dispositions Particulières au Roller Hockey 2022-2023](#) 

Liens vers des ressources internes ou externes

FFRH
Accueil
Sélection
Formations
Ressources
Connexion
Créer un compte

> Travail préparatoire > Pénalité « Accrocher »

Pénalité - Accrocher

▼ Accrocher (ACC)

La gestuelle de l'arbitre

Éléments d'explication

Quelques exemples

Le règlement

Exercice : Mise en situation

Exercice : Mise en situation


Exercice : Mise en situation

Exercice : Mise en situation

Entraînement

Crédits

Éléments d'explication




Définition

Une pénalité est infligée à tout joueur qui **empêche ou tente d'empêcher la progression d'un adversaire en l'accrochant avec sa crosse**.

L'action d'accrocher un adversaire en rabattant sa crosse sur la sienne de telle manière que le contact se limite aux crosses et dans le but de récupérer la possession du palet n'entraîne aucune pénalité.

Source : Règlement sportif 2021-2022



Conseil

- Le joueur qui fait la faute est situé derrière
- La palette de la crosse vient au niveau des mains, des bras de l'adversaire
- Il y a une intention manifeste de retenir l'adversaire avec la crosse
- La perte du contrôle du palet n'est pas obligatoire

<
>

FFRS - Pôle développement de l'arbitrage Roller-Hockey

Module Opale

17

Les pénalités simples



• Version Pdf : [Les pénalités simples](#)

Ressources vidéos

FFRH

Accueil

Sélection

Formations

Ressources

Connexion

Créer un compte

>

Travail préparatoire

>

Entraînements


X

🏠

Quiz vidéos série 2

Mise en situation

Quelle faute siffler ?



☐

Une obstruction (OBS)

☐

Un accrocher (ACC)

☐

Un retenir (RET)☐

<

>

FFRS - Pôle développement de l'arbitrage Roller-Hockey

Exerciseur Rubis

- NB : ressources réservées aux personnes inscrites aux sessions de formation

Moteur de recherche des ressources

Ensemble des ressources disponibles

FFRH Accueil Sélection Formations **Ressources** Connexion Créer un compte

Ressources

Rechercher une ressource

33 Résultats Trier par ↓ Titre

Mémo pdf : Accrocher	<input type="checkbox"/> quiz	20
Mémo pdf : Charge avec la crosse	<input type="checkbox"/> pénalité	17
Mémo pdf : Charge contre la balustrade	<input type="checkbox"/> vidéo	17
Mémo pdf : Charge dans le dos	<input type="checkbox"/> module	10
Mémo pdf : Cinglage	<input type="checkbox"/> nat	3
Mémo pdf : Crosse haute	<input type="checkbox"/> sensibilisation	3
Mémo pdf : Dureté excessive		
Mémo pdf : Faire Trébucher		
Mémo pdf : Obstruction		
Mémo pdf : Retenir		
Nat - Série 1		

quiz sensibilisation vidéo nat

Détails d'un module

FFRH Accueil Sélection Formations **Ressources** Connexion

Ressources

accrocher Effacer 🔍

23 Résultats Trier par Pertinence ↑ Titre

<input type="checkbox"/> quiz	18
<input type="checkbox"/> vidéo	16
<input type="checkbox"/> pénalité	15
<input type="checkbox"/> module	9
<input type="checkbox"/> nat	3
<input type="checkbox"/> sensibilisation	3

Mémo pdf : Accrocher

[...]scenari-community.org/arbitrage/modules/**Accrocher** Une pénalité **Accrocher** est infligée à tout joueur qui empêche[...] **Accrocher** (ACC) Exemples en vidéos : <https://youtu.be/bqnCV-TbYyk> <https://youtu.be/47zgKpPsBhc> ComplémentsLe[...]

Pénalité - Accrocher [Diaporama](#) [PDF](#)

pénalité vidéo quiz module

[...] **Accrocher** (ACC)[...] **Accrocher** (ACC) [...]Le règlement[...]Le règlement 10.4.24 **Accrocher** (ACC) A. Une pénalité mineure, majeure ou de méconduite pour le match[...]adversaire en l'accrochant avec sa crosse. L'action d'**accrocher** un adversaire en rabattant sa crosse sur la sienne[...]Énoncé Un **accrocher** peut être sifflé contre un joueur qui empêche ou tente d'empêcher la progression[...]main ? Résultat Correction Vrai Faux Explications **Accrocher** n'est applicable qu'avec la crosse. [...]

Nat poster - Série 1

[...]faute siffler ? Retenir (RET) **Accrocher** (ACC)Cinglage (CIN) Charge incorrecte[...]de pénalité (TP)Faire trébucher (TRE) **Accrocher** (ACC) Une pénalité mineure (Z) est ajoutéeUne[...]

Nat poster - Série 3

[...]Faire trébucher (TRE) Retenir (RET) **Accrocher** (ACC) Charge Incorrecte (INC) 1 - [...]Quelle faute siffler ? Obstruction (OBS) **Accrocher** (ACC)Retenir (RET) Faire trébucher[...]

Nat poster - Série 2

[...]Faire trébucher (TRE) Retenir (RET) **Accrocher** (ACC) Cinglage (CIN) 1 - Le palet[...]Quelle faute siffler ? Obstruction (OBS) **Accrocher** (ACC)Faire trébucher (TRE) Cinglage (CIN)[...]

- Multisupport

NB : Certains ressources sont disponibles pour les formations mais non recherchables (examen...)

Quelques types de parcours

Approche 1 : mise à disposition de ressources libres

The screenshot shows the FFRH website interface. At the top, there is a navigation bar with links: FFRH, Accueil, Sélection, Formations, and Ressources. On the right, there are links for Connexion and Créer un compte. The main heading is 'Initiation à la table de marque en distanciel'. Below this, there are tabs for 'table de marque', 'distanciel', and 'sans inscription'. The page is divided into two main sections: 'Introduction' and 'Le rapport officiel de match'. The 'Introduction' section includes links to 'Présentation de la formation en ligne', 'Les officiels de match', and 'Les outils fédéraux'. The 'Le rapport officiel de match' section includes links to 'Le rapport officiel de match' and 'Avant la rencontre'. A sidebar on the left contains a table of contents with a 'Condensé' toggle.

FFRH Accueil Sélection Formations Ressources Connexion Créer un compte

Initiation à la table de marque en distanciel

Condensé

Introduction

- Présentation de la formation en ligne
- Les officiels de match
- Les outils fédéraux

Le rapport officiel de match

- Le rapport officiel de match
- Avant la rencontre
- Pendant la rencontre
- Après la rencontre
- L'annexe au rapport de match
- Et si vous deviez rédiger un rapport officiel de match sur papier ?

Au cours de la rencontre

- La gestuelle sur les procédures
- La gestuelle des arbitres
- Les pénalités simples
- La gestion des prolongations

Exercice

- Saisie de feuille de match

table de marque distanciel sans inscription

Initiation à la table de marque en distanciel

Prise en main et principes généraux

Résumé

Formation en distanciel d'officiel de table de marque.
Sans inscription.

Introduction

- Présentation de la formation en ligne
- Les officiels de match
- Les outils fédéraux

Le rapport officiel de match

Le rapport officiel de match est le seul document qui reporte que les faits se sont réellement déroulés, c'est un procès verbal. Les vidéos suivantes vous indiquent à quoi il sert, comment il doit être rempli. C'est à vous de vous assurer de sa bonne tenue avant de le fournir aux arbitres.

- Le rapport officiel de match
- Avant la rencontre

- Aucune inscription nécessaire

- Ressources disponibles tout le temps

FFRM Accueil Sélection Formations Ressources Connexion

< > Exercice

Seconde période

- Le numéro 92 de l'équipe A est retenu par un joueur adverse, les arbitres signalent la faute en levant le bras. Dans l'avantage laissé à l'équipe A, le numéro 92 inscrit un but accordé par les arbitres à 31'33. Les arbitres vous indiquent que c'est le joueur numéro 5 de l'équipe B qui est sanctionné pour retenir.'
- A 35'55", le 11 de l'équipe B assisté du 5 inscrit un but accordé par les arbitres
- A 43'33", le 11 de l'équipe B prend 2 minutes pour faire trébucher.
- A 44'44", le 44 de l'équipe A inscrit un but accordé par les arbitres.
- A 47'45", le 92 de l'équipe A est sanctionné pour retard de jeu (JEU) après s'être couché sur le palet sans intention de le libérer.
- Un temps mort est demandé par l'équipe B sur ce même arrêt de jeu.
- A 49'05", le 9 de l'équipe B inscrit un but accordé par les arbitres.
- A 49'56", le 25 de l'équipe A inscrit un but accordé par les arbitres.
- Il est 19h47 et le match se termine.

Fin du match

Il n'y a ni rapport, ni réclamation, ni réserve.

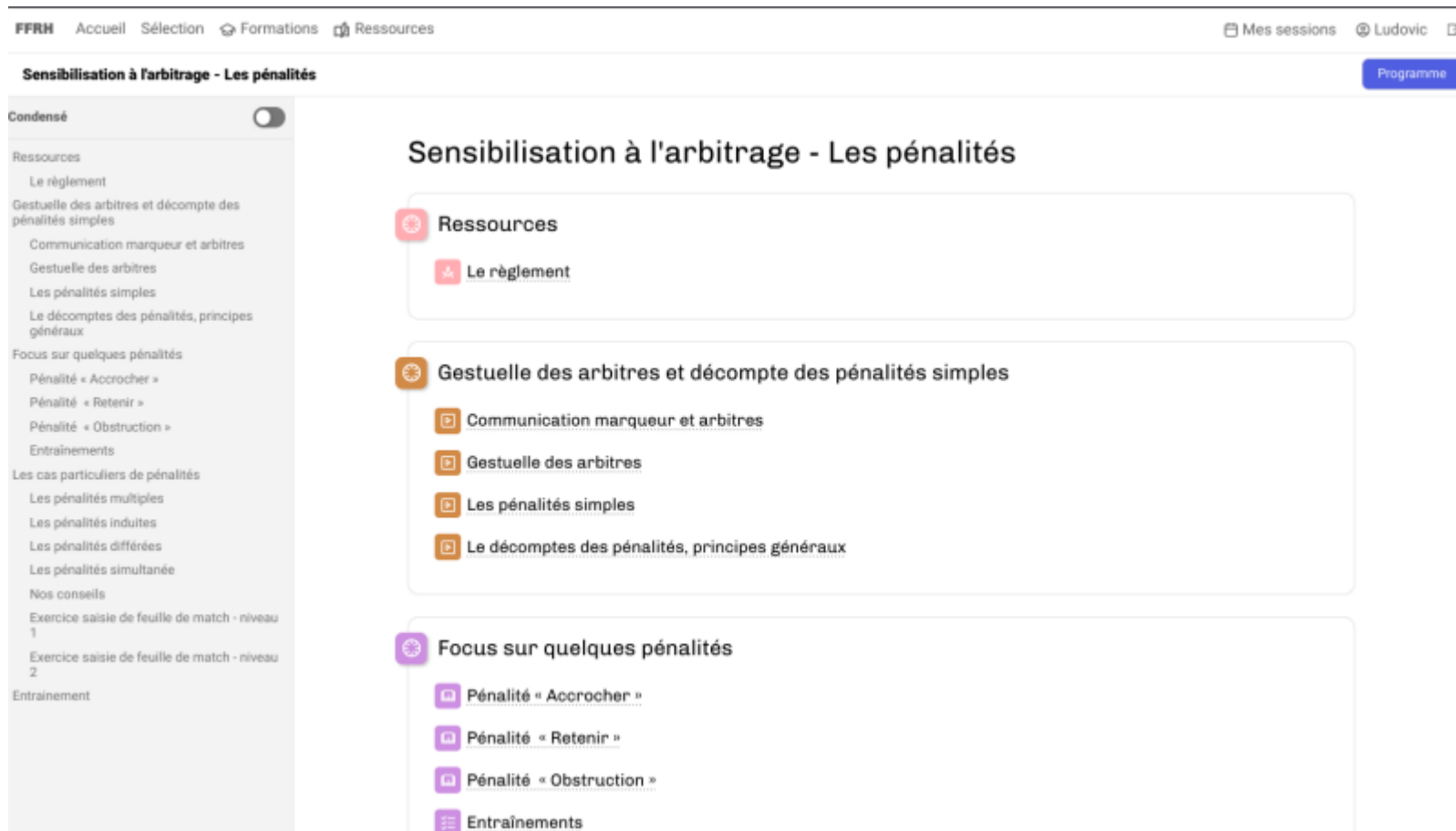
Solutions au format .ods [↓](#)
 Solutions au format .xlsml [↓](#)

Solution commentée de l'exercice

The screenshot shows a Microsoft Excel spreadsheet titled "RAPPORT OFFICIEL DE MATCH ROLLER HOCKEY". It contains fields for match details like "N° match", "Lieu", "Compétition", "Date", "Heure", and "Heure fin". Below these are two main tables: "EQUIPE A" and "BUTS ET ASSISTANCES". The "EQUIPE A" table lists players with columns for "N° licencié", "Nom", and "N°". The "BUTS ET ASSISTANCES" table has columns for "Temps", "But", and "Ass.". There are also sections for "PENALITES" and "EQUIPE B".

- Solutions disponibles tout le temps

Approche 2 : mise à disposition de ressources libres AVEC inscription libre pour suivi de ses scores



FFRH Accueil Sélection Formations Ressources Mes sessions Ludovic

Sensibilisation à l'arbitrage - Les pénalités

Programme

Condensé

Ressources

- Le règlement
- Gestuelle des arbitres et décompte des pénalités simples
 - Communication marqueur et arbitres
 - Gestuelle des arbitres
 - Les pénalités simples
 - Le décomptes des pénalités, principes généraux
- Focus sur quelques pénalités
 - Pénalité « Accrocher »
 - Pénalité « Retenir »
 - Pénalité « Obstruction »
 - Entraînements
- Les cas particuliers de pénalités
 - Les pénalités multiples
 - Les pénalités induites
 - Les pénalités différées
 - Les pénalités simultanée
- Nos conseils
 - Exercice saisie de feuille de match - niveau 1
 - Exercice saisie de feuille de match - niveau 2
- Entraînement

- Auto-inscription nécessaire pour suivi
- Présentation **Mes Sessions**
- Ressources disponible tout le temps

FFRH Accueil Sélection Formations Ressources Mes sessions Ludovic


Sensibilisation à l'arbitrage - Les pénalités Programme Module

Focus sur quelques pénalités > Entraînements

Quiz vidéos série 1

Mise en situation vidéo

Quelle faute siffler ?



☐ Un retenir (RET)
☐ Un accrocher (ACC)
☐ Un cinglage (CIN)
☐ Une charge incorrecte (INC)

FFRS - Pôle développement de l'arbitrage Roller-Hockey

Approche 3 : Examen en ligne

- Programme : ressources d'entraînement disponibles + informations sur l'examen sans accès
- Session : inscription validée par le formateur puis examen disponible sur un créneau précis

Actualisation arbitrage de roller hockey niveau D3
01/05/2023

Programme

Agenda

Actualisation arbitrage de roller hockey niveau D3



01/05/2023



Ressources



Règlement



Pénalités



Entraînements



Évaluation finale

01/08



Examen

01/08 08:00 - 22:00

- Vue *programme* et vue *agenda*

FFRH Accueil Sélection Formations Ressources

Mes sessions Ludovic

Actualisation arbitrage de roller hockey niveau D3
01/05/2023

Programme Agenda

26					Ressources
27	lun. 3 juil.	mar. 4	mer. 5	jeu. 6	ven. 7
	Ressources				
28	lun. 10 juil.	mar. 11	mer. 12	jeu. 13	ven. 14
	Ressources				
29	lun. 17 juil.	mar. 18	mer. 19	jeu. 20	ven. 21
	Ressources				
30	lun. 24 juil.	mar. 25	mer. 26	jeu. 27	ven. 28
	Ressources				
31	lun. 31 juil.				
	Ressources				
Août					
31		mar. 1 août	mer. 2	jeu. 3	ven. 4
		Ressources			
		Évaluation finale			
		Examen 08:00 - 22:00			

- Mise à disposition de ressources d'entrainement

FFRH Accueil Sélection Formations Ressources

Mes sessions Ludovic

Actualisation arbitrage de roller hockey niveau D3
01/05/2023

Programme Agenda **Entraînements**

← Ressources

Entraînements

- Quiz vidéo 01
- Quiz vidéo 02
- Quiz vidéo 03
- Quiz vidéo 04
- Quiz sur les codes des pénalités
- Quiz sur la gestuelle des pénalités
- Quiz divers sur les pénalités

- Pas d'accès à l'examen, ouvert uniquement à une date précise

FFRH Accueil Sélection Formations Ressources Mes sessions Ludovic

Actualisation arbitrage de roller hockey niveau D3
01/05/2023

Programme Agenda

Actualisation arbitrage de roller hockey niveau D3

01/05/2023

Ressources

- Règlement
- Pénalités
- Entraînements

Examen

Prochainement disponible : mar. 01/08 08:00

Évaluation finale

01/08

Examen

01/08 08:00 - 22:00

Approche 4 : Formation présentielle

Arbitrage de roller hockey niveau D1-D2 en présentiel
21/05 - 16/07/2023

En bref

Programme

Agenda

Condensé



Travail préparatoire

Règlement
Communication marqueur et arbitres
Les pénalités simples
Le décompte des pénalités, principes généraux
Pénalité « Faire Trébucher »
Pénalité « Accrocher »
Pénalité « Retenir »
Pénalité « Obstruction »
Entraînements

Journée de formation

Accueil
Rôles et devoirs d'un arbitre
Placements théoriques
Mise en situation sur piste
Pause déjeuner
Les types de pénalités
Les pénalités multiples et cas particuliers
Questions diverses

Évaluation finale

Évaluation D1-D2

Compléments

Rôles et devoirs d'un arbitre - Vidéo
Rôles et devoirs d'un arbitre - Quiz d'entraînement
En piste - Vidéo
En piste - Quiz d'entraînement

Arbitrage de roller hockey niveau D1-D2 en présentiel

21/05 - 16/07/2023

Travail préparatoire

- Règlement
- Communication marqueur et arbitres
- Les pénalités simples
- Le décompte des pénalités, principes généraux
- Pénalité « Faire Trébucher »
- Pénalité « Accrocher »
- Pénalité « Retenir »
- Pénalité « Obstruction »
- Entraînements

Journée de formation

17/06



Prérequis

- Avoir pris connaissance du règlement

Arbitrage de roller hockey niveau D1-D2 en présentiel

21/05 - 16/07/2023

En bref

Programme

Agenda

Juin

22				jeu. 1 juin	ven. 2	sam. 3	dim. 4
				Travail préparatoire			
23	lun. 5 juin	mar. 6	mer. 7	jeu. 8	ven. 9	sam. 10	dim. 11
	Travail préparatoire						
24	lun. 12 juin	mar. 13	mer. 14	jeu. 15	ven. 16	sam. 17	dim. 18
	Travail préparatoire					Journée de formation	Évaluation finale
						Accueil 00:00 - 00:15 Rôles et devoirs d'un arbitre 00:15 - 01:00 Placements théoriques 01:00 - 01:45 Mise en situation sur piste 01:45 - 03:45 Pause déjeuner 03:45 - 04:45 Les types de pénalités 04:45 - 06:00 Les pénalités multiples et cas particuliers 06:00 - 07:30 Questions diverses	Évaluation D1-D2 08:00 - 11:00

- Ressource de préparation à disposition
- Présentiel jour J
- Examen en ligne ouvert le lendemain et disponible pendant semaine
- Ressources complémentaires
- Vue « en Bref »

FFRH Accueil Sélection Formations Ressources Mes sessions Ludovic

Arbitrage de roller hockey niveau D1-D2 en présentiel
21/05 - 16/07/2023

En bref Programme Agenda

Arbitrage de roller hockey niveau D1-D2 en présentiel

21/05 - 16/07/2023

- Adresse : 10 Rue Maryse Bastié, Gymnase Du Polygone, 26000 VALENCE
- Prévoir un panier repas pour le samedi et le dimanche
- Matériel à prévoir : papier, crayon, équipement de roller hockey

Aujourd'hui
Rien de prévu

Demain
Rien de prévu

Prochains rendez-vous

Accueil	sam. 17/06, 00:00 - 00:15
Rôles et devoirs d'un arbitre	sam. 17/06, 00:15 - 01:00
Placements théoriques	sam. 17/06, 01:00 - 01:45
Mise en situation sur piste	sam. 17/06, 01:45 - 03:45
Pause déjeuner	sam. 17/06, 03:45 - 04:45

- Simulateur pour l'examen (ex : 17/06/2023)

Arbitrage de roller hockey niveau D1-D2 en présentiel

21/05 - 16/07/2023

- Adresse : 10 Rue Maryse Bastié, Gymnase Du Polygone, 26000 VALENCE
- Prévoir un panier repas pour le samedi et le dimanche
- Matériel à prévoir : papier, crayon, équipement de roller hockey

Aujourd'hui

Rien de prévu

Demain

Accueil	sam. 17/06, 09:00 - 09:15
Rôles et devoirs d'un arbitre	sam. 17/06, 09:15 - 01:00
Placements théoriques	sam. 17/06, 01:00 - 01:45
Mise en situation sur piste	sam. 17/06, 01:45 - 03:45
Pause déjeuner	sam. 17/06, 03:45 - 04:45
Les types de pénalités	sam. 17/06, 04:45 - 06:00
Les pénalités multiples et cas particuliers	sam. 17/06, 06:00 - 07:30
Questions diverses	sam. 17/06, 07:30 - 07:45

Simulateur

16/06/2023 15:09

dim. 21/06 09:00

- Accès : Règlement
- Accès : Communication marqueur et arbitres
- Accès : Les pénalités simples
- Accès : Le décompte des pénalités, principes généraux
- Accès : Pénalité « Faire Trébucher »
- Accès : Pénalité « Accrocher »
- Accès : Pénalité « Retenir »
- Accès : Pénalité « Obstruction »
- Accès : Entraînements

sam. 17/06 09:00

- Accès : Accueil
- Accès : Rôles et devoirs d'un arbitre

Approche 5 : Formation distancielle

Arbitrage de roller hockey niveau D1-D2 en distanciel

31/10 - 27/11/2022

En bref

Programme

Agenda

[Agenda au format iCalendar \(.ics\)](#) [Copier l'url](#)

Octobre 2022

	lun. 31 oct.					
44	Rôles et devoirs d'un arbitre					

Novembre

44		mar. 1 nov.	mer. 2	jeu. 3	ven. 4	sam. 5	dim. 6
		Rôles et devoirs d'un arbitre					
45	lun. 7 nov.	mar. 8	mer. 9	jeu. 10	ven. 11	sam. 12	dim. 13
	En piste						
46	lun. 14 nov.	mar. 15	mer. 16	jeu. 17	ven. 18	sam. 19	dim. 20
	Les pénalités : généralités						
47	lun. 21 nov.	mar. 22	mer. 23	jeu. 24	ven. 25	sam. 26	dim. 27
	Les pénalités : cas complexes						
48	lun. 28 nov.	mar. 29	mer. 30				
	Exercice - non validé Exercice saisie de feuille de match						

- Chaque semaine : Une séance en visio suivi d'une évaluation en ligne
- Programme pour inscription sans accès aux ressources
- Inscription validée par le formateur
- Exercice de rendu avec solution (simulateur 20/11/2022, 21 et 28)

FFRH Accueil Sélection Formations Ressources Mes sessions Ludovic

Arbitrage de roller hockey niveau D1-D2 en distanciel
31/10 - 27/11/2022

En bref Programme Agenda

Agenda au format iCalendar (.ics) Copier l'uri

Octobre 2022

44 lun. 31 oct. Rôles et devoirs d'un arbitre

Novembre

44 28/11 18:00 Date limite du rendu dépassé

Format accepté (.ods ou .xlsx)

Votre feuille de marque rempli à charger

Choisir un fichier Aucun fichier choisi

Télécharger mon rendu Valider mon rendu

45 lun. 7 nov. En piste

46 lun. 14 nov. Les pénalités : généralités

47 lun. 21 nov. Les pénalités : cas complexes

48 lun. 28 nov. Exercice saisie de feuille de match

En cours...

- Refonte du manuel formateur
- Actualisation des quiz (entraînements vs examens)

> Mise en production progressive pour la saison 2023-2024.

En discussion...

- Traduction anglaise D5 et offre de formation européenne
- Gestion des versions du règlement

Autres contextes d'expérimentation

Lycée professionnel

Philippe Marchand

- Passif : Usage de l'extension basar - scenario
- Contexte : Lycée professionnel avec les classes de secondes, premières et terminale. Mais j'ai commencé à travailler avec PARCOURS que sur le niveau seconde
- Discipline : Génie électrotechnique
- Objectifs d'usage de PARCOURS : Mise à dispositions de ressources, mais aussi les séquences et séances pédagogiques de TP. Le tout consultable sur tablettes
- Mes spécificité d'usage : Utilisation du référentiel de compétences lié à la filières génie électrotechnique mais aussi en ressources SCORM pour déployer sur CHAMILO ou MOODLE. La consultation se fera exclusivement pour l'usage des tablettes

Condensé

Appartement T3 - Les Toilettes
Appartement T3 - Le Hall d'entrée



Charge de travail en heures
06:00

Modalités spatiales
Présentiel

Modalités collaboratives
Individuelle

Référentiel Seconde TNE (MELEC)

- CC21 : Organiser son poste de travail en assurant la sécurité de tous les intervenants
- CC23 : Déterminer les matériels, les produits et les outillages nécessaires à la réalisation de son intervention
- CC41 : Planter, câbler, raccorder les matériels, les supports, les appareillages et les équipements d'interconnexion
- CC81 : Compléter les documents techniques et administratifs
- Activité 1 : PRÉPARATION DES OPÉRATIONS À RÉALISER
- Activité 2 : RÉALISATION ET MISE EN SERVICE D'UNE INSTALLATION
- Activité 4 : COMMUNICATION

Rendu

Rendu

★ Appartement T3 - Le Hall d'entrée ⓘ

Objectifs

Être capable de **préparer**, **réaliser** et **mettre en fonctionnement** l'installation électrique du hall d'entrée.

38

RÉFÉRENTIEL

TITRE

Référentiel Seconde TNE (MELEC)

ENTRÉE

INTITULÉ

Compétences

ENTRÉE

INTITULÉ

CC1: S'informer sur l'intervention ou sur la réalisation

ENTRÉE

INTITULÉ

CC11: Collecter les données nécessaires à l'intervention ou à la réalisation en utilisant les outils numériques

+ Entrée...

ENTRÉE

INTITULÉ

CC12: Ordonner les données nécessaires à l'intervention ou à la réalisation en tenant compte des interactions avec les autres intervenants

+ Entrée...

ENTRÉE

INTITULÉ

CC13: Repérer les contraintes liées à efficacité énergétique

+ Entrée...

ENTRÉE

INTITULÉ

CC2: Organiser la réalisation ou l'intervention

ENTRÉE

INTITULÉ

CC21: Organiser son poste de travail en assurant la sécurité de tous les intervenants

+ Entrée...

ACTIVITÉ

TYPE D'ACTIVITÉS

Appartement T3 - Le Hall d'entrée

Entête

Pédagogie

Rendu

Configuration

CHARGE DE TRAVAIL

06:00

MODALITÉS

MODALITÉ SPATIALE

Présentiel

MODALITÉ TEMPORELLE

MODALITÉ COLLABORATIVE

Individuelle

COMPÉTENCES

RÉFÉRENTIEL

referentiel_2TNE.ref

Référentiel Seconde TNE (MELEC)

ENTRÉE

CC12 : Ordonner les données nécessaires à l'intervention ou à la réalisation en tenant compte des interactions avec les autres intervenants

ENTRÉE

CC21 : Organiser son poste de travail en assurant la sécurité de tous les intervenants

ENTRÉE

CC41 : Planter, câbler, raccorder les matériels, les supports, les appareillages et les équipements d'interconnexion

ENTRÉE

CC43 : Opérer avec une attitude écoresponsable

ENTRÉE

CC92 : Expliquer le fonctionnement et l'utilisation de l'installation au client et/ou à l'exploitant

développé exclusivement

13. Transmettre la fiche CONTRÔLE au professeur (méthode ci-dessous)

Cours de langue

Camila Morais Canellas

Contexte : Cours de langue italienne en hybride pour de la formation continue.

Usages : Module Opale, Quiz Rubis et ressources externes (pdf)

Visibilité : Formation libre sans inscription

L'italiano per gli Affari

05/06 - 26/06/2023

Session Juin 2023






Aujourd'hui

Rien de prévu








Demain

Rien de prévu

Prochains rendez-vous

 Offerte d'Impiego	lun. 05/06, 19:00 - 21:00
 Domande d'Impiego	mer. 07/06, 19:00 - 21:00
 Domande d'Impiego - Pratica	lun. 12/06, 19:00 - 20:30
 Curriculum Vitae	mer. 14/06, 19:00 - 21:00
 Colloquio Selettivo	lun. 19/06, 19:00 - 21:00

Prochains rendus

 La lettera di domanda d'impiego	 mer. 14/06 18:00 - non validé
 Curriculum Vitae	 lun. 19/06 18:00 - non validé
 Il colloquio selettivo	 sam. 24/06 18:00 - non validé
 Controllo Intermedio	 lun. 26/06 21:00 - non validé

BNSSA Sauveteurs en mer

Alexandre Morel

Contexte : Formation présentielle 1 semaine

Usage : présentation du programme de la formation (agenda, déroulé...)

Juin 2023

	lun. 12 juin	mar. 13	mer. 14	jeu. 15	ven. 16
24	<div>Rétropédalage 09:00 - 11:30</div>		<div>Remorquage 09:00 - 11:30</div>	<div>Prise de dégagement 09:00 - 11:30</div>	<div>Sortie d'eau 09:00 - 11:30</div>
	lun. 19 juin	mar. 20	mer. 21	jeu. 22	ven. 23
25	<div>Démarche complète 09:00 - 11:30</div>	<div>Action sur un noyé 09:00 - 11:00</div>		<div>Faune et flore 09:00 - 10:00</div>	<div>Pratique : asphyxie, perte de connaissance, arrêt cardiaque 09:00 - 11:00</div>
	lun. 26 juin	mar. 27	mer. 28	jeu. 29	ven. 30
26	<div>Démarche complète 09:00 - 11:30</div>				

Autres contextes

- Libre Cours (Stéphane Crozat)
- Saas de test mis à disposition pour vos expérimentations

Attention : Projet toujours en forte évolution !

Parcours / Parcours PHP / PARCOURSsuite... point d'étape

Contexte 1 : Parcours comme successeur de Conducteur pédagogique (Basar)

Spectre fonctionnel

Tout le modèle parcours pour construire un Scénario

- Sans export IMS - Common Cartridge (CC) [à date]
- Sans export PDF [à date]
- Sans internalisation de module Opale

Comment l'utiliser

- Modèle Parcours
- Installable sur SCENARIchain-desktop
ou sur n'importe quel autre serveur Scenari (6.2+)

À partir de quand ?

Développement encore en cours

- tests alpha possibles sur tests.parcours.ovh
- distribution d'une version alpha - encore en cours de développement - d'ici la fin de l'année 2023

Contexte 2 : Parcours avec un suivi de données d'une cohorte.

Spectre fonctionnel

Jouer un scénario Parcours

- Avec inscription des apprenants

- Stockage des productions, notes...
- Sans serveur Scenari

Pour quand ?

On cherche toujours un partenariat pour développer l'extension PHP

2 pistes déjà explorées sans succès

N'hésitez pas à venir nous voir si vous avez une piste !

Contexte 3 : PARCOURSsuite, une suite logicielle pour jouer ses sessions Parcours

Un spectre fonctionnel...

Les démonstrations de Ludovic

- Une plateforme intégrée avec un portail d'accueil
- Des ressources publiques ou non
- Un moteur de recherche transversal
- Des formations et sessions
- Des apprenants et formateurs

...

...Encore en maturation

Il faut maintenant confronter nos idées avec des contextes d'usage pour consolider la solution !

- Plateforme saas de tests à dispo
Contactez nous par email ou sur l'équipe dédiée Mattermost pour tester !
- Expérimentations en cours avec Stéphane Crozat (LibreCours...)

Ces tests doivent nous permettre de faire évoluer et consolider la solution

Comment l'utiliser

- Sur un serveur PARCOURSsuite

- Sur un domaine de PARCOURSsaas

Qui ne sont pas encore sortis 😊

SCENARIsuite-Iti, le petit nouveau

Spectre fonctionnel

- Utiliser des ressources produites avec Scenari...
Opale, Rubis, Topaze, Emeraude, Dokiel
- ...dans Moodle ou autre LMS avec support LTI...
- ...avec stockage de données apprenants

Enjeux

- Centraliser ses ressources Scenari
- Les diffuser sur un ou plusieurs LMS
- Dépasser les limites rencontrées entre certains modèles et LMS
(coucou Topaze ❤️)

Pour quand ?

Objectif d'une sortie pour fin 2023